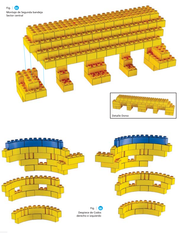
Fig. 15
Montaje de Segunda bandeja
Sector central
Detalle Zona
Fig. 16
Diagrama de Carro
abierto/cerrado

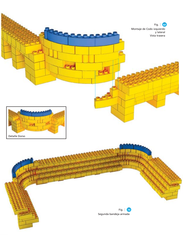
Fig. 17
Montaje de Cuerpo
Lado izquierdo
Vista exterior
Detalle Zona
Fig. 18
Segunda bandeja ensamblada


Fig. 19
Lado derecho
Sector central
Bandeja
ensamblada
Fig. 20
Diagrama de Tercer bandeja
Sector central

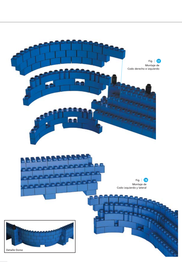
Detalle Zona

Fig. 21
Montaje de
Cuerpo
Lado izquierdo
Vista exterior
Detalle Zona
Fig. 22
Diagrama de Tercer bandeja
Lado izquierdo
Fig. 23
Montaje de Tercer bandeja
Lado derecho
Detalle Zona

Fig. 24
Montaje de
Tercer bandeja
Sector central
Detalle Zona
Fig. 25
Montaje de
Cuerpo
Lado derecho
Vista exterior


Detalle Zona
Fig. 26
Montaje de
Cuerpo
Lado izquierdo
Vista interior
Fig. 27
Tercer bandeja ensamblada


Fig. 28
Cuerpo ensamblado
Fig. 29
Montaje de
Primer bandeja y cuerpo
Fig. 30
Segunda bandeja
ensamblada
Fig. 31
Segunda bandeja ensamblada
Vista exterior
Fig. 32
Tercer bandeja ensamblada

Fig. 33
Tercera bandeja ensamblada
Vista exterior
Fig. 34
Cuerpo ensamblado
Fig. 35
Bandeja y cuerpo
ensamblados
Fig. 36
Montaje
Bandeja y cuerpo
Lado derecho
Fig. 37
Bandeja y cuerpo ensamblados
Detalle de ventanas

Fig. 38
Modelo terminado