1 Armá la caja y colocá las columnas de sostén.
(vista superior e inferior)



2 Armá el chasis con los porta ejes y los tanques de combustible
(vista superior e inferior)

3 Prepará la cabina y el paragolpes delantero con sus luces

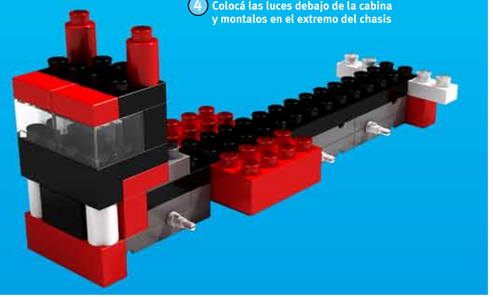

4 Colocá las luces debajo de la cabina y montalos en el extremo del chasis

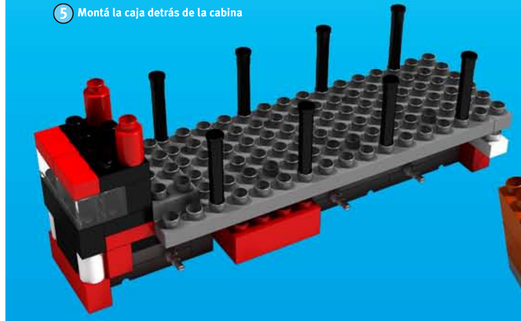

5 Montá la caja detrás de la cabina



6 Armá los tres pallets



7 Montá los pallets sobre la caja

8 Sujeta los pallets con los tubos flexibles y coloca las seis ruedas. Listo para jugar!!

Rasti®

Guía de Armado